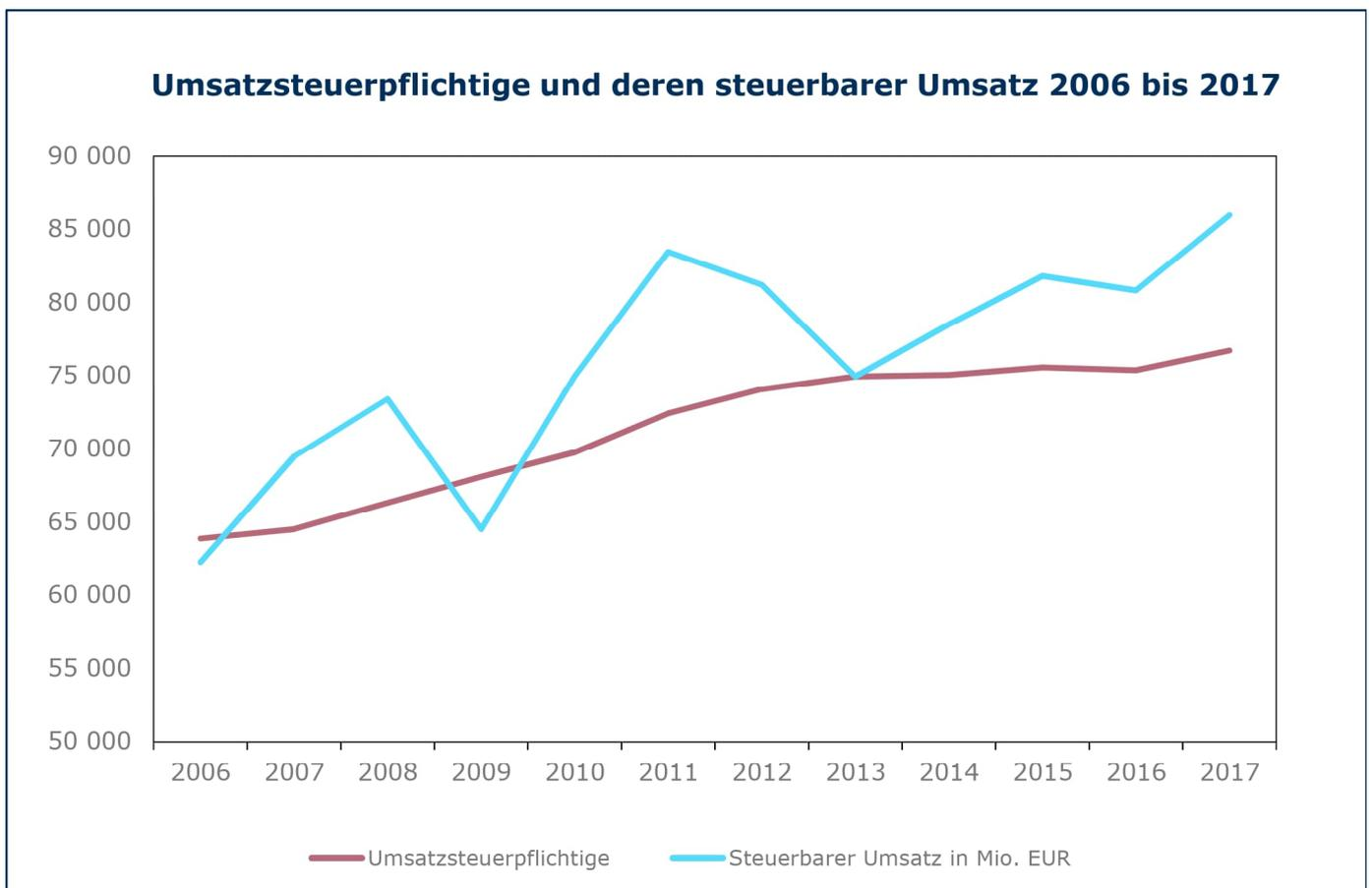


Statistische Berichte

Umsätze und ihre Besteuerung 2017



**L IV 1 - j
2017**
(Vorgänger-
Bericht
L IV 1 - j 2006)

**Ausgegeben
im Januar
2023**



Inhaltsverzeichnis

	Seite
Vorbemerkungen	3
Erläuterungen	3
Tabellenteil	
1 Umsatzsteuerpflichtige, deren steuerbarer Umsatz und Umsatzsteuer 2017 nach Umsatzgrößenklassen der Lieferungen und Leistungen	6
2 Umsatzsteuerpflichtige, deren steuerbarer Umsatz und Umsatzsteuer 2017 nach Wirtschaftsabschnitten	7
3 Umsatzsteuerpflichtige und deren Lieferungen und Leistungen 2017 nach Umsatzgrößenklassen der Lieferungen und Leistungen und Wirtschaftsabschnitten	8
4 Umsatzsteuerpflichtige und deren Lieferungen und Leistungen 2017 nach Rechtsformen und Wirtschaftsabschnitten.....	8
5 Umsatzsteuerpflichtige und deren Lieferungen und Leistungen 2017 nach der Besteuerung der Umsätze und Wirtschaftsabschnitten	10
6 Umsatzsteuerpflichtige, deren steuerbarer Umsatz und Umsatzsteuer 2017 nach regionaler Gliederung	12
7 Umsatzsteuerpflichtige, deren steuerbarer Umsatz und Umsatzsteuer 2017 nach Wirtschaftsgruppen	13
8 Umsatzsteuerpflichtige, deren steuerbarer Umsatz und Umsatzsteuer 2006 bis 2017	23

Zeichenerklärung

a.n.g.	=	anderweitig nicht genannt
0	=	mehr als nichts, aber weniger als die Hälfte der kleinsten in der Tabelle nachgewiesenen Einheit
-	=	nichts vorhanden
/	=	keine Angaben, da Zahlen nicht sicher genug
.	=	Zahlenwert unbekannt oder geheim zu halten
X	=	Tabellenfach gesperrt, weil Aussage nicht sinnvoll
...	=	Angabe fällt später an
()	=	Nachweis unter dem Vorbehalt, dass der Zahlenwert Fehler aufweisen kann
p	=	vorläufiges Ergebnis
r	=	berichtigtes Ergebnis

Abweichungen in den Summen durch Runden der Zahlen möglich.

Vorbemerkungen

Der vorliegende Bericht enthält die Ergebnisse der Umsatzsteuerstatistik auf Basis der Umsatzsteuer-Veranlagungen für das Jahr 2017 des Saarlandes. Die Umsatzsteuerstatistik (Veranlagungen) dient der Beurteilung der Struktur und Wirkungsweise der Umsatzsteuer und ihrer wirtschaftlichen und sozialen Bedeutung. Aus der Beobachtung der Umsätze ergeben sich wertvolle Informationen für die Haushaltsplanungen und Steuerschätzungen des Bundes und der Länder. Die Umsatzsteuerstatistik (Veranlagungen) dient darüber hinaus der allgemeinen Wirtschaftsbeobachtung.

Erhebungsumfang

Bei der Umsatzsteuerstatistik (Veranlagungen) handelt es sich um eine Sekundärstatistik. Sie erfasst von den Steuerpflichtigen, die zur Abgabe einer Umsatzsteuererklärung verpflichtet sind, zum einen die in der Erklärung erfassten steuerlichen Merkmale und zum anderen die im Grundinformationsdienst der Finanzverwaltung gespeicherten Ordnungsmerkmale. Die statistikrelevanten Daten werden dem Statistischen Amt in anonymisierter Form zur Verfügung gestellt. In die Statistik werden alle Unternehmen einbezogen, die ihren Hauptsitz im Saarland haben. Der Gesamtumsatz eines Unternehmens einschließlich seiner Filialen, Zweig- und Nebenstellen wird aus steuerrechtlichen Gründen dort erfasst, wo sich der Sitz der Geschäftsleitung des Gesamtunternehmens befindet.

Rechtsgrundlage

- Bundesstatistikgesetz (BStatG) in der Neufassung vom 20.10.2016 (BGBl. I S. 2 394) in der jeweils gültigen Fassung.
- Gesetz über Steuerstatistiken (Art. 35 des Jahressteuergesetzes 1996) vom 11. Oktober 1995 (BGBl. I S. 1 250) in der jeweils gültigen Fassung.
- Umsatzsteuergesetz (UStG).
- Umsatzsteuer-Durchführungsverordnung (UStDV).
- Umsatzsteuer-Richtlinien (UStR).
- Abgabenordnung (AO).

Erläuterungen

Steuerpflichtige

Als Umsatzsteuerpflichtige gelten Unternehmer im Sinne des § 2 Abs. 1 UStG. Danach ist Unternehmer, wer

eine gewerbliche oder berufliche Tätigkeit selbständig ausübt. Das Unternehmen umfasst die gesamte gewerbliche oder berufliche Tätigkeit des Unternehmers. Gewerblich oder beruflich ist jede nachhaltige Tätigkeit zur Erzielung von Einnahmen, auch wenn die Gewinnabsicht fehlt oder eine Personenvereinigung nur ihren Mitgliedern gegenüber tätig wird.

Steuerbarer Umsatz

Der steuerbare Umsatz gem. § 1 UStG umfasst:

- die Lieferungen und sonstigen Leistungen (§ 3 UStG), die ein Unternehmer im Inland gegen Entgelt im Rahmen seines Unternehmens ausführt (Nr. 1)
- die Einfuhr von Gegenständen im Inland (Einfuhrumsatzsteuer) (Nr. 4), wobei die im Rahmen der Umsatzsteuerstatistik der Veranlagungen ermittelten Umsätze nicht die Steuer auf die Einfuhr von Gegenständen in das deutsche Zollgebiet enthalten (Besondere Vorschriften für die Einfuhrumsatzsteuer § 21 UStG),

Gegenstand der Umsatzsteuerstatistik,

- der innergemeinschaftliche Erwerb im Inland gegen Entgelt (Nr. 5).

Beim sogenannten Gesamtumsatz in der Definition des § 19 Abs. 3 UStG handelt es sich um eine Größe, die durch Abzug einer Reihe bestimmter steuerfreier Umsätze aus dem steuerbaren Umsatz im Sinne des § 1 Abs. 1 Nr. 1 UStG abgeleitet wird. Er ist unter anderem maßgebend für die Berechnung der Steuer nach vereinnahmten Entgelten (§ 20 Abs. 1 Nr. 1 UStG).

Steuerfreie Umsätze (Steuerbefreiungen)

Bei den Steuerbefreiungen (§ 4 Nr. 1 bis 29, § 25 Abs. 2 UStG) wird unterschieden zwischen Umsätzen, bei denen ausdrücklich ein Recht auf Vorsteuerabzug besteht (§ 15 Abs. 1 und 3 UStG; siehe auch unter 9.1.7) und solchen, die davon grundsätzlich ausgeschlossen sind (§ 15 Abs. 1 a und Abs. 2, § 25 Abs. 4 UStG). Steuerfrei mit Vorsteuerabzug (§ 4 Nr. 1-7) sind insbesondere Ausfuhren und innergemeinschaftliche Lieferungen, Lohnveredelungen an Gegenständen der Ausfuhr, Umsätze für die Seeschifffahrt und Luftfahrt, der grenzüberschreitende Güterverkehr, Reiseleistungen außerhalb des Gebietes der Europäischen Wirtschaftsgemeinschaft (§ 25 Abs. 2 UStG) sowie Lieferungen von Gold an Zentralbanken. Aus der umfangreichen Liste der steuerfreien Umsätze ohne Vorsteuerabzug sind vor allem zu nennen: Geschäftsvorfälle im Geld-

und Kapitalverkehr, Vermietung und Verpachtung von Grundstücken, Umsätze, die anderen umsatzbezogenen Verkehrsteuern unterliegen (Grunderwerb-, Rennwett- und Lotterie-, Versicherungssteuer) sowie bestimmte Leistungen des Gesundheits- und Sozialwesens. Bei innergemeinschaftlichen Dreiecksgeschäften nach § 25 b UStG sind die Umsätze des ersten Abnehmers ebenfalls steuerfrei ohne Berechtigung zum Vorsteuerabzug, wenn die Steuerschuld auf den letzten Abnehmer übertragen wurde.

Bemessungsgrundlage

Der Umsatz bemisst sich

- bei Lieferungen und sonstigen Leistungen sowie beim innergemeinschaftlichen Erwerb im Allgemeinen nach dem Entgelt (§ 10 Abs. 1 UStG),
- bei unentgeltlichen Wertabgaben im Sinne von § 3 Abs. 1 b UStG nach dem Einkaufspreis zuzüglich der Nebenkosten oder mangels eines Einkaufspreises nach den Selbstkosten (§ 10 Abs. 4 UStG),
- bei Reiseleistungen im Sinne des § 25 Abs. 1 UStG nach dem Unterschied zwischen dem Betrag, den der Leistungsempfänger aufwendet und dem Betrag, den der Unternehmer für die Reisevorleistungen aufwendet (§ 25 Abs. 3 UStG - sogenannte Margenbesteuerung),
- bei Umsätzen mit beweglichen körperlichen Gegenständen unter bestimmten Voraussetzungen nach dem Betrag, um den der Verkaufspreis den Einkaufspreis für den Gegenstand übersteigt (§ 25a Abs. 3 UStG - Differenzbesteuerung).

Steuersätze

Der allgemeine Steuersatz beträgt 19 Prozent der Bemessungsgrundlage (§ 12 Abs. 1 UStG). Der ermäßigte Steuersatz ist für die im § 12 Abs. 2 UStG aufgeführten Umsätze sieben Prozent. Land- und forstwirtschaftliche Betriebe können bei bestimmten Umsätzen die Umsatzsteuer nach Durchschnittssätzen ermitteln, wenn sie nicht ausdrücklich gegenüber dem Finanzamt erklären, nach den allgemeinen Vorschriften besteuert zu werden. Die Mehrzahl der land- und forstwirtschaftlichen Betriebe findet in der Umsatzsteuerstatistik keine Berücksichtigung, da sie aufgrund der Sonderregelung der Durchschnittsbesteuerung nach § 24 UStG nicht erfasst werden.

Mit der monatlichen oder vierteljährlichen Umsatzsteuer-Voranmeldung hat der Unternehmer als Vorauszahlung für die Jahressteuerschuld die Umsatzsteuer für den abgelaufenen Monat / das Vierteljahr

selbst zu berechnen und an das Finanzamt abzuführen. Die Summe dieser Vorauszahlungen und nicht die tatsächliche Jahressteuerschuld wird von der Umsatzsteuerstatistik ausgewiesen.

Vorsteuerabzug

Bei der Steuerberechnung kann der Unternehmer die ihm im Geschäftsverkehr von anderen Unternehmen gesondert in Rechnung gestellte Umsatzsteuer als Vorsteuerbetrag von seiner Steuerschuld absetzen (§ 15 Abs. 1 UStG). Zu den abziehbaren Vorsteuern gehören auch die auf Importe für Unternehmenszwecke entrichtete Einfuhrumsatzsteuer und die Steuer für den innergemeinschaftlichen Erwerb. Der Vorsteuerabzug ist nur zulässig, wenn die Steuer gesondert in Rechnung gestellt worden ist. Aus Vereinfachungsgründen können die abziehbaren Vorsteuerbeträge für bestimmte Berufs- und Gewerbebezweige nach allgemeinen Durchschnittssätzen berechnet werden (§ 23 UStG i. V. m. §§ 69 und 70 UStDV). Für Körperschaften, Personenvereinigungen und Vermögensmassen, die nicht verpflichtet sind Bücher zu führen und nicht aufgrund jährlicher Bestandsaufnahmen regelmäßig Abschlüsse machen, wird ein Durchschnittssatz von sieben Prozent zu Grunde gelegt, mit Ausnahme der Einfuhr und des innergemeinschaftlichen Erwerbs (§ 23a Abs. 1 UStG). Eine Sonderregelung gilt für land- und forstwirtschaftliche Betriebe.

Verbleibende Umsatzsteuer

Aus der Anwendung der Steuersätze auf die Bemessungsgrundlage ergibt sich die Umsatzsteuer. Nach Berücksichtigung der abziehbaren Vorsteuer- und Kürzungsbeträge verbleibt in den meisten Fällen eine Umsatzsteuerschuld gegenüber dem Finanzamt. Diese wird innerhalb der Umsatzsteuerstatistik (Veranlagungen) ausgewiesen. Zieht man davon die für das Jahr geleisteten Vorauszahlungen ab, so erhält man die Abschlusszahlung oder aber den Erstattungsbetrag, die/der gegenüber der Finanzkasse entsteht. Die Vorauszahlungen sind innerhalb dieser Statistik nicht als Merkmal erfasst.

Steuerentstehung und Besteuerungsverfahren

Die Steuer entsteht gemäß § 13 Abs. 1 UStG bei Berechnung

- nach vereinbarten Entgelten mit Ablauf des Voranmeldungszeitraumes (§ 16 Abs. 1 UStG), in dem die Leistungen ausgeführt worden sind,

- nach vereinnahmten Entgelten mit Ablauf des Voranmeldungszeitraumes, in dem die Entgelte vereinnahmt worden sind (§ 20 UStG).

Die Steuerberechnung nach vereinnahmten Entgelten (Ist-Besteuerung) beschränkt sich auf Unternehmen mit einem Gesamtumsatz im Vorjahr von nicht mehr als 500 000 Euro oder Unternehmen, die gemäß der AO 1977 von der Buchführungs- und Bilanzierungspflicht befreit und Angehörige freier Berufe sind (§ 20 UStG). Der Unternehmer hat im Vorgriff auf die jährliche Umsatzsteuererklärung (Jahresveranlagung) monatliche bzw. vierteljährliche Voranmeldungen beim Finanzamt abzugeben und Umsatzsteuer-Vorauszahlungen zu leisten (§ 18 Abs. 1 und 2 UStG). Hat die Steuer für das vorangegangene Kalenderjahr mehr als 7 500 Euro betragen, gilt als Voranmeldungszeitraum der Kalendermonat, sonst das Kalendervierteljahr. Bei Vorjahressteuern von weniger als 1 000 Euro kann der Steuerpflichtige von der Abgabe der Voranmeldungen und Entrichtung der Vorauszahlungen befreit werden. Nach Ablauf des jeweiligen Kalenderjahres hat der Unternehmer eine Umsatzsteuererklärung abzugeben (§ 18 Abs. 3 UStG). Bei der Veranlagung in den Finanzämtern werden die Besteuerungsgrundlagen ermittelt und die zu zahlende Steuer festgesetzt. Bei den Voranmeldungen geleisteten Vorauszahlungen werden mit der Steuerschuld verrechnet. Der Besteuerungszeitraum ist grundsätzlich das Kalenderjahr.

Kleinunternehmer

Die Umsatzsteuer wird nicht erhoben, wenn der nach § 19 UStG zu ermittelnde Umsatz 17 500 Euro im Vorjahr nicht überstiegen hat und 50 000 Euro im laufenden Jahr voraussichtlich nicht übersteigen wird. Dies gilt nicht für Steuern nach § 19 Abs. 1 Satz 3 UStG. In der Folge ist ein Vorsteuerabzug ausgeschlossen. Ein Verzicht auf die Steuerbefreiung ist gem. § 19 Abs. 2 UStG möglich.

Örtliche Zuständigkeit

Für die Umsatzsteuer mit Ausnahme der Einfuhrumsatzsteuer ist das Finanzamt zuständig, von dessen Bezirk aus der Unternehmer sein Unternehmen ganz oder vorwiegend betreibt (§ 21 Abs. 1 Satz 1 AO).

Wird das Unternehmen von einem nicht zum Geltungsbereich des Gesetzes gehörenden Ort aus betrieben, so sind für Unternehmen aus den in der USt-ZuständigkeitsV genannten Staaten die dort festgelegten Finanzämter örtlich zuständig (§ 21 Abs. 1 Satz 2 AO).

Wirtschaftssystematische Zuordnung

Grundlage für die Darstellung der Ergebnisse der Umsatzsteuerstatistik (Veranlagungen) nach Wirtschaftszweigen bildet das Verzeichnis der Wirtschaftszweige (WZ 2008), welche von der Finanzverwaltung in einer modifizierten Fassung zur Vergabe der Gewerkekennziffer (GKZ) genutzt wird.

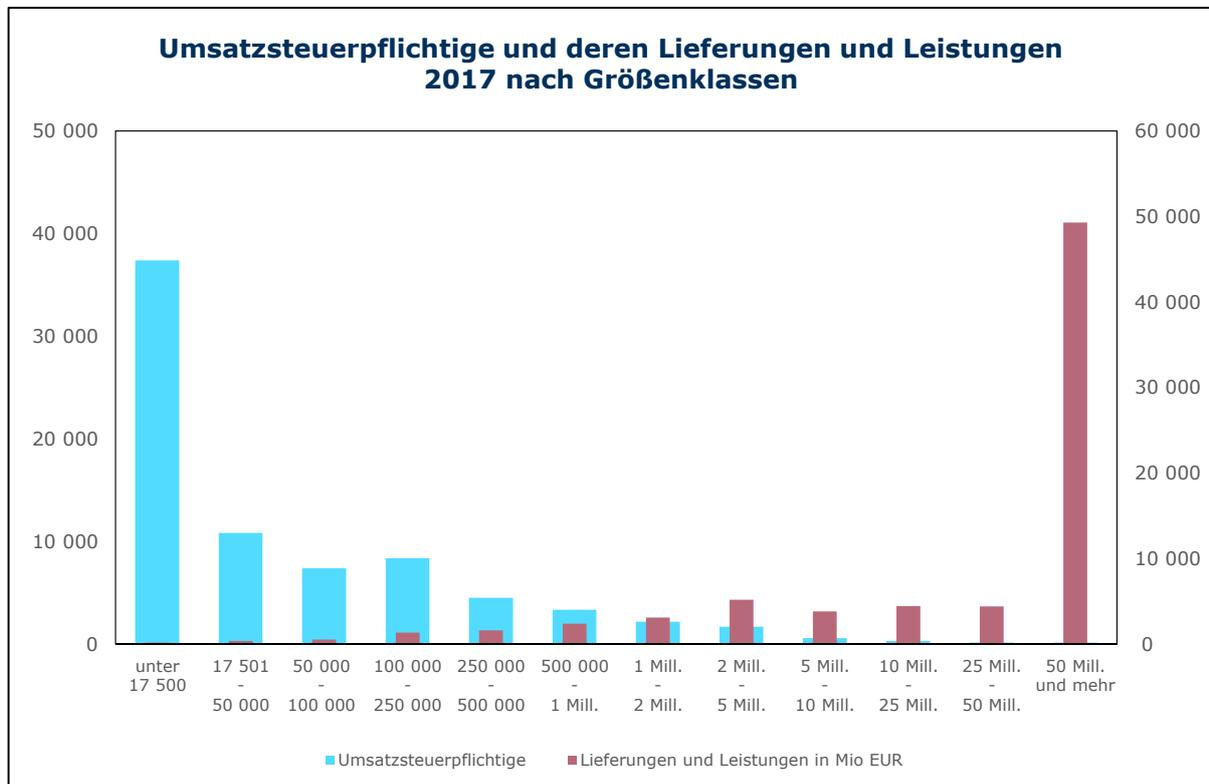
Rechtsformen

Bei der Darstellung der Ergebnisse nach Rechtsformen wird unterschieden zwischen:

- Einzelunternehmen (u.a. Land- und Forstwirte, Angehörige der freien Berufe)
- Personengesellschaften (u.a. Offene Handelsgesellschaften (OHG), Gesellschaften des bürgerlichen Rechts (GbR))
- Kapitalgesellschaften (u.a. Aktiengesellschaften (AG) und Gesellschaften mit beschränkter Haftung (GmbH))
- Sonstige Rechtsformen (Erwerbs- und Wirtschaftsgenossenschaften, wie beispielsweise Kreditgenossenschaften, Betriebe gewerblicher Art von Körperschaften des öffentlichen Rechts, wie Staatsbanken und Sparkassen, sowie ausländische Rechtsformen).

**1 Umsatzsteuerpflichtige, deren steuerbarer Umsatz und Umsatzsteuer 2017
nach Umsatzgrößenklassen der Lieferungen und Leistungen**

Größenklassen der Lieferungen und Leistungen von ... bis unter ... Euro	Steuerpflichtige		Umsätze			Umsatzsteuer vor Abzug der Vorsteuer		
			steuer- barer Umsatz	davon		insgesamt	davon	
				Lieferungen und Leistungen	inner- gemein- schaftliche Erwerbe		steuer- pflichtige Lieferungen und Leistungen	inner- gemein- schaftliche Erwerbe
	Anzahl	%	1 000 EUR					
unter 17 501	37 386	48,7	158 413	147 212	7 268	40 301	21 682	1 343
17 501 - 50 000	10 831	14,1	346 756	340 403	6 344	58 050	54 381	593
50 000 - 100 000	7 385	9,6	534 918	529 531	5 386	87 649	84 609	913
100 000 - 250 000	8 347	10,9	1 356 783	1 335 259	21 510	217 445	210 416	3 669
250 000 - 500 000	4 490	5,9	1 617 724	1 586 193	31 530	252 987	241 715	5 359
500 000 - 1 Mill.	3 341	4,4	2 432 884	2 362 552	70 324	371 910	349 689	12 350
1 Mill. - 2 Mill.	2 173	2,8	3 159 014	3 074 917	84 054	492 481	461 178	15 060
2 Mill. - 5 Mill.	1 676	2,2	5 349 331	5 171 828	177 412	828 199	755 261	31 060
5 Mill. - 10 Mill.	553	0,7	4 006 785	3 788 654	217 799	617 276	533 929	37 254
10 Mill. - 25 Mill.	286	0,4	4 779 523	4 437 851	341 672	717 326	607 588	59 184
25 Mill. - 50 Mill.	126	0,2	5 002 446	4 395 904	606 449	706 570	562 463	95 531
50 Mill. - 100 Mill.	62	0,1	4 811 717	4 314 172	497 546	702 794	572 273	77 584
100 Mill. - 250 Mill.	46	0,1	8 405 428	7 246 895	1 158 534	1 199 713	873 575	218 240
250 Mill. - 500 Mill.	13	0,0	5 525 588	4 740 224	714 848	642 666	406 008	135 152
500 Mill. - 1 Mrd.	5	0,0	3 584 154	2 942 482	641 672	536 890	404 045	120 298
1 Mrd. und mehr	11	0,0	34 899 437	30 041 140	4 858 297	5 054 835	3 561 831	838 148
INSGESAMT	76 731	100	85 970 902	76 455 217	9 440 647	12 527 091	9 700 643	1 651 738



**2 Umsatzsteuerpflichtige, deren steuerbarer Umsatz und Umsatzsteuer 2017
nach Wirtschaftsabschnitten**

Kennzeichnung	Wirtschaftsabschnitt	Steuerpflichtige	Steuerbarer Umsatz			Umsatzsteuer vor Abzug der Vorsteuer		Abziehbare Vorsteuerbeträge einschl. Berichtigung	Verbleibende Umsatzsteuer/Überschuss
			insgesamt	darunter		insgesamt	davon		
				Lieferungen und Leistungen	innergemeinschaftliche Erwerbe		darunter Lieferungen und Leistungen		
Anzahl	1 000 EUR								
A	Land- und Forstwirtschaft, Fischerei	838	157 785	152 477	5 308	19 341	18 281	16 540	2 801
B	Bergbau und Gewinnung von Steinen und Erden	33	74 155	69 380	4 775	12 115	10 927	8 857	3 258
C	Verarbeitendes Gewerbe	3 295	21 263 713	18 410 919	2 782 255	2 802 630	1 851 895	2 569 512	233 119
D	Energieversorgung	15 550	3 279 981	3 262 171	17 810	604 741	436 066	435 706	169 035
E	Wasserversorgung; Abwasser- und Abfallentsorgung und Beseitigung von Umweltverschmutzungen	191	472 014	464 727	7 286	77 107	66 376	56 485	20 621
F	Baugewerbe	5 040	2 912 780	2 892 298	20 433	554 351	425 799	356 344	198 006
G	Handel; Instandhaltung und Reparatur von Kraftfahrzeugen	11 473	41 439 968	35 004 009	6 435 444	6 333 516	4 916 489	4 970 145	1 363 371
H	Verkehr und Lagerei	1 122	847 722	837 509	10 214	155 841	133 435	99 166	56 674
I	Gastgewerbe	4 455	768 836	760 118	8 718	108 449	106 871	64 244	44 205
J	Information und Kommunikation	2 297	1 186 382	1 174 812	11 569	215 625	193 389	122 532	93 092
K	Erbringung von Finanz- und Versicherungsdienstleistungen ¹⁾	1 076	407 249	400 970	6 279	70 444	64 477	55 837	14 607
L	Grundstücks- und Wohnungswesen	8 624	5 251 048	5 221 990	29 057	727 593	686 400	544 894	182 699
M	Erbringung von freiberuflichen, wissenschaftlichen und technischen Dienstleistungen	8 229	2 476 220	2 443 005	33 215	444 126	422 699	232 912	211 214
N	Erbringung von sonstigen wirtschaftlichen Dienstleistungen	3 591	1 129 168	1 082 856	42 380	199 724	178 793	85 928	113 795
P	Erziehung und Unterricht	1 167	274 584	272 933	1 651	13 926	13 064	5 909	8 017
Q	Gesundheits- und Sozialwesen	2 233	3 022 804	3 008 102	14 703	51 275	44 912	38 698	12 577
R	Kunst, Unterhaltung und Erholung	1 974	400 611	397 101	3 510	45 710	44 423	24 475	21 235
S	Erbringung von sonstigen Dienstleistungen	5 543	605 882	599 841	6 041	90 577	86 347	46 099	44 478
INSGESAMT		76 731	85 970 902	76 455 217	9 440 647	12 527 091	9 700 643	9 734 285	2 792 805

1) Ohne steuerfreie Bank- und Versicherungsumsätze, die nicht zum Vorsteuerabzug berechtigen.

3 Umsatzsteuerpflichtige und deren Lieferungen und Leistungen 2017

Kennzeichnung	Wirtschaftsabschnitt	Steuerpflichtige	Lieferungen und Leistungen	Davon in Größenklassen der Lieferungen					
				unter 17 501		17 501 bis 50 000		50 000 bis 100 000	
				Anzahl	1 000 EUR	Anzahl	1 000 EUR	Anzahl	1 000 EUR
A	Land- und Forstwirtschaft, Fischerei	838	152 477	298	1 895	146	4 691	112	8 194
B	Bergbau u. Gewinnung v. Steinen und Erden	33	69 380	9	13	-	-	1	.
C	Verarbeitendes Gewerbe	3 295	18 410 919	939	3 534	338	10 843	311	22 481
D	Energieversorgung	15 550	3 262 171	14 876	39 472	271	7 957	130	9 326
E	Wasserversorgung; Abwasser- und Abfallentsorgung und Beseitigung von Umweltverschmutzungen	191	464 727	35	185	14	457	6	440
F	Baugewerbe	5 040	2 892 298	1 203	4 415	688	22 866	599	43 670
G	Handel; Instandhaltung und Reparatur von Kraftfahrzeugen	11 473	35 004 009	3 906	18 781	1 615	50 417	1 276	92 548
H	Verkehr und Lagerei	1 122	837 509	254	1 193	150	4 996	139	9 784
I	Gastgewerbe	4 455	760 118	1 036	7 737	1 109	35 265	859	61 305
J	Information und Kommunikation	2 297	1 174 812	1 147	4 254	314	9 897	223	15 825
K	Erbringung von Finanz- und Versicherungsdienstleistungen ¹⁾	1 076	400 970	724	1 947	126	4 011	66	4 815
L	Grundstücks- und Wohnungswesen	8 624	522 190	3 148	15 061	1 668	51 441	907	63 728
M	Erbringung von freiberuflichen, wissenschaftlichen und technischen Dienstleistungen	8 229	2 443 005	3 460	14 870	1 435	45 280	1 003	71 961
N	Erbringung von sonstigen wirtschaftlichen Dienstleistungen	3 591	1 082 856	1 519	7 153	657	20 789	390	27 610
P	Erziehung und Unterricht	1 167	272 933	547	2 845	262	8 051	151	.
Q	Gesundheits- und Sozialwesen	2 233	3 008 102	761	4 153	362	11 025	220	15 881
R	Kunst, Unterhaltung und Erholung	1 974	397 101	960	5 287	458	13 784	213	15 063
S	Erbringung von sonstigen Dienstleistungen	5 543	599 841	2 564	14 417	1 218	38 632	779	55 916
	INSGESAMT	76 731	76 455 217	37 386	147 212	10 831	340 403	7 385	529 531

1) Ohne steuerfreie Bank- und Versicherungsumsätze, die nicht zum Vorsteuerabzug berechtigen.

4 Umsatzsteuerpflichtige und deren Lieferungen und Leistungen 2017

Kennzeichnung	Wirtschaftsabschnitt	Steuerpflichtige	Lieferungen und Leistungen	Davon	
				Einzelunternehmen	
				Anzahl	1 000 EUR
A	Land- und Forstwirtschaft, Fischerei	838	152 477	687	92 438
B	Bergbau u. Gewinnung v. Steinen und Erden	33	69 380	4	.
C	Verarbeitendes Gewerbe	3 295	18 410 919	1 657	377 837
D	Energieversorgung	15 550	3 262 171	13 770	104 507
E	Wasserversorgung; Abwasser- und Abfallentsorgung und Beseitigung von Umweltverschmutzungen	191	464 727	50	.
F	Baugewerbe	5 040	2 892 298	2 827	477 757
G	Handel; Instandhaltung und Reparatur von Kraftfahrzeugen	11 473	35 004 009	8 045	2 315 557
H	Verkehr und Lagerei	1 122	837 509	691	225 435
I	Gastgewerbe	4 455	760 118	3 241	442 791
J	Information und Kommunikation	2 297	1 174 812	1 406	92 343
K	Erbringung von Finanz- und Versicherungsdienstleistungen ¹⁾	1 076	400 970	526	17 160
L	Grundstücks- und Wohnungswesen	8 624	5 221 990	3 690	633 314
M	Erbringung von freiberuflichen, wissenschaftlichen und technischen Dienstleistungen	8 229	2 443 005	5 767	547 495
N	Erbringung von sonstigen wirtschaftlichen Dienstleistungen	3 591	1 082 856	2 524	224 006
P	Erziehung und Unterricht	1 167	272 933	1 020	83 399
Q	Gesundheits- und Sozialwesen	2 233	3 008 102	1 788	297 828
R	Kunst, Unterhaltung und Erholung	1 974	397 101	1 325	84 965
S	Erbringung von sonstigen Dienstleistungen	5 543	599 841	4 655	263 314
	INSGESAMT	76 731	76 455 217	53 673	6 310 326

1) Ohne steuerfreie Bank- und Versicherungsumsätze, die nicht zum Vorsteuerabzug berechtigen.

nach Umsatzgrößenklassen der Lieferungen und Leistungen und Wirtschaftsabschnitten

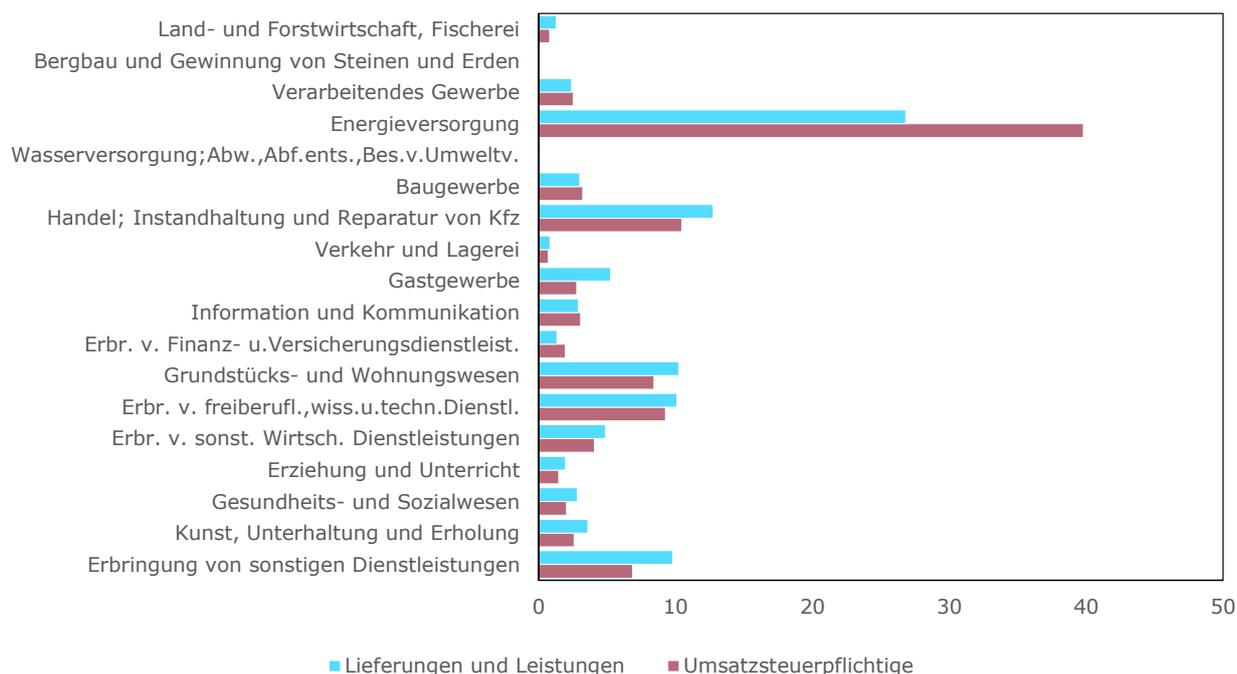
und Leistungen von ... bis unter ... EUR												Kenn- zeich- nung
100 000 bis 250 000		250 000 bis 500 000		500 000 bis 1 Million		1 Million bis 2 Millionen		2 Millionen bis 5 Millionen		5 Millionen und mehr		
Anzahl	1 000 EUR	Anzahl	1 000 EUR	Anzahl	1 000 EUR	Anzahl	1 000 EUR	Anzahl	1 000 EUR	Anzahl	1 000 EUR	
139	22 289	73	24 906	41	27 744	20	28 457	8	.	1	.	A
3	415	1	.	6	4 461	2	.	6	.	5	41 505	B
458	76 048	347	123 131	294	210 250	222	308 944	181	567 680	205	17 088 009	C
112	18 460	54	19 193	42	29 228	19	25 743	8	24 049	38	3 088 743	D
22	3 820	23	8 079	14	10 862	24	35 270	33	97 626	20	307 989	E
960	155 851	659	229 338	473	328 591	240	339 469	141	426 617	77	1 341 482	F
1 652	267 546	973	348 263	717	512 110	525	752 004	454	1 433 163	355	31 529 176	G
187	30 921	109	39 151	113	80 351	83	119 618	60	174 550	27	376 944	H
832	128 733	353	123 546	167	115 707	59	81 229	29	88 064	11	118 532	I
277	44 212	117	42 156	89	60 842	58	80 969	34	98 479	38	818 177	J
63	9 816	24	8 037	25	17 030	18	25 625	16	44 755	14	284 936	K
834	133899	439	159 262	494	359 644	482	691 006	483	1 497 238	169	2 250 712	L
1 142	179 698	524	182 732	348	243 139	180	248 550	91	272 575	46	1 184 200	M
509	82 366	224	77 509	121	87 152	77	111 903	51	160 257	43	508 117	N
133	20 860	37	.	23	15 867	5	.	3	8 071	6	.	P
236	38 170	248	91 859	239	165 076	92	123 838	43	131 712	32	2 426 387	Q
151	23 384	88	30 758	58	41 460	27	38 650	14	45 467	5	183 249	R
637	98 773	197	65 186	77	53 036	40	55 414	21	61 491	10	156 975	S
8 347	1 335 259	4 490	1 586 193	3 341	2 362 552	2 173	3 074 917	1 676	5 171 828	1 102	61 907 324	

Leistungen 2017 nach Rechtsformen und Wirtschaftsabschnitten

mit der Rechtsform						Kenn- zeich- nung
Personengesellschaft		Kapitalgesellschaft		sonstige Rechtsform		
Anzahl	1 000 EUR	Anzahl	1 000 EUR	Anzahl	1 000 EUR	
91	24 618	35	16 492	25	18 929	A
13	39 687	14	26 074	2	.	B
306	4 233 629	1 228	10 869 247	104	2 930 205	C
1 633	378 638	108	2 763 128	39	15 898	D
22	61 567	92	341 963	27	.	E
477	748 070	1 429	1 604 009	307	62 462	F
768	8 150 563	2 346	8 472 554	314	16 065 335	G
56	77 428	310	495 622	65	39 023	H
213	70 000	337	167 970	664	79 357	I
136	59 330	730	994 884	25	28 256	J
71	46 061	433	260 121	46	77 627	K
2 471	881 955	695	441 986	1 768	3 264 736	L
553	294 417	1 827	1 276 620	82	324 472	M
236	200 405	682	483 278	149	175 167	N
43	5 468	74	138 286	30	45 780	P
243	207 505	163	1 418 091	39	1 084 678	Q
170	25 552	183	250 505	296	36 080	R
171	30 438	432	246 378	285	59 710	S
7 673	15 535 331	11 118	30 267 210	4 267	24 342 350	

Umsatzsteuerpflichtige und deren Lieferungen und Leistungen unter 17 501 Euro 2017 nach Wirtschaftsabschnitten

in %

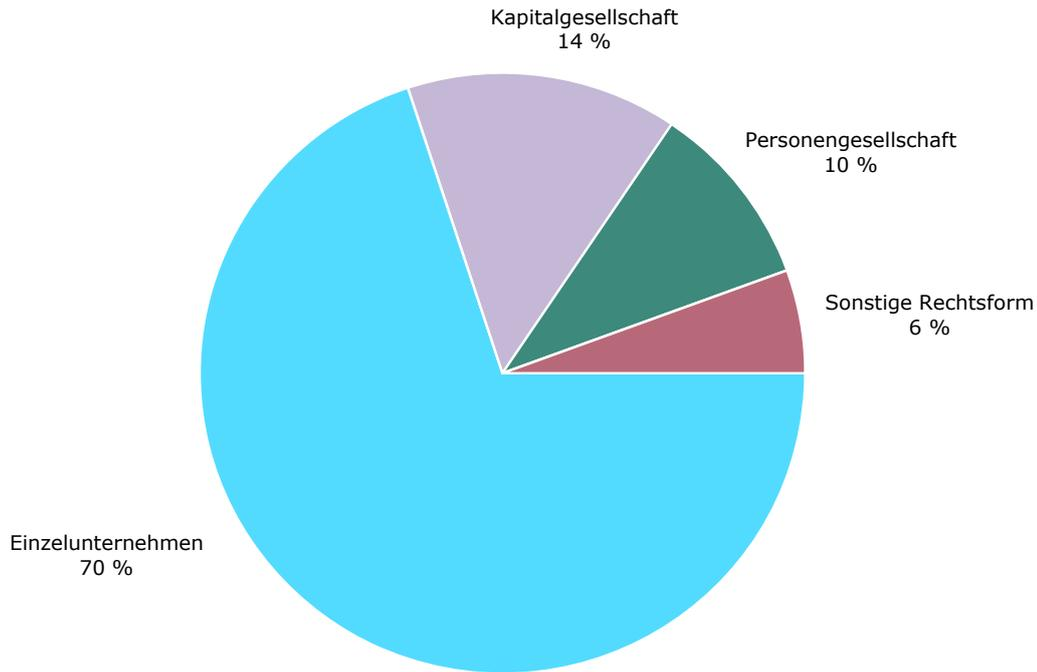


5 Umsatzsteuerpflichtige und deren Lieferungen und Leistungen 2017

Kennzeichnung	Wirtschaftsabschnitt	Steuerpflichtige Anzahl	Lieferungen und Leistungen 1 000 EUR	Steuerpflichtige Lieferungen			
				zu 19 Prozent		zu 7 Prozent	
				Fälle	1 000 EUR	Fälle	1 000 EUR
A	Land- und Forstwirtschaft, Fischerei	838	152 477	647	76 797	364	51 439
B	Bergbau u. Gewinnung v. Steinen und Erden	33	69 380	29	57 476	2	.
C	Verarbeitendes Gewerbe	3 295	18 410 919	2 698	9 540 757	653	559 245
D	Energieversorgung	15 550	3 262 171	15 057	2 252 266	153	116 746
E	Wasserversorgung; Abwasser- und Abfallentsorgung und Beseitigung von Umweltverschmutzungen	191	464 727	168	320 499	47	77 894
F	Baugewerbe	5 040	2 892 298	4 411	2 239 747	75	1 024
G	Handel; Instandhaltung und Reparatur von Kraftfahrzeugen	11 473	35 004 009	9 336	23 579 411	2 732	6 233 844
H	Verkehr und Lagerei	1 122	837 509	986	669 502	287	89 010
I	Gastgewerbe	4 455	760 118	3 962	481 791	2 932	218 989
J	Information und Kommunikation	2 297	1 174 812	1 710	964 470	176	144 606
K	Erbringung von Finanz- und Versicherungsdienstleistungen ¹⁾	1 076	400 970	667	337 929	45	3 864
L	Grundstücks- und Wohnungswesen	8 624	5 221 990	7 421	3 583 930	374	77 880
M	Erbringung von freiberuflichen, wissenschaftlichen und technischen Dienstleistungen	8 229	2 443 005	6 655	2 215 644	517	23 820
N	Erbringung von sonstigen wirtschaftlichen Dienstleistungen	3 591	1 082 856	2 739	929 754	233	30 662
P	Erziehung und Unterricht	1 167	272 933	636	67 593	156	3 165
Q	Gesundheits- und Sozialwesen	2 233	3 008 102	989	189 834	365	125 887
R	Kunst, Unterhaltung und Erholung	1 974	397 101	1 274	220 284	814	36 624
S	Erbringung von sonstigen Dienstleistungen	5 543	599 841	4 023	442 850	394	31 501
	INSGESAMT	76 731	76 455 217	63 408	48 170 533	10 319	7 826 289

1) Ohne steuerfreie Bank- und Versicherungsumsätze, die nicht zum Vorsteuerabzug berechtigen.

Umsatzsteuerpflichtige 2017 nach Rechtsformen in Prozent



nach der Besteuerung der Umsätze und Wirtschaftsabschnitten

und Leistungen				Steuerfreie Lieferungen und Leistungen						Kenn- zeich- nung
zu anderen Steuersätzen		nach § 24 Abs. 1 UStG		zusammen		darunter				
						mit Vorsteuerabzug		ohne Vorsteuerabzug		
Fälle	1 000 EUR	Fälle	1 000 EUR	Fälle	1 000 EUR	Fälle	1 000 EUR	Fälle	1 000 EUR	
2	.	99	13 416	120	9 460	69	5 970	59	3 489	A
-	-	-	-	17	9 502	16	9 320	5	182	B
33	43	4	17	834	6 413 786	751	6 365 386	137	48 400	C
16	- 189	6	1 156	216	200 907	24	8 244	196	192 663	D
2	.	3	734	50	20 555	28	19 142	24	1 413	E
23	856	2	.	362	194 823	212	89 716	171	105 107	F
69	198	6	136	2 362	4 367 712	1 960	4 305 157	619	62 554	G
6	- 2	1	.	154	34 043	102	26 299	67	7 745	H
3	3	2	.	195	57 312	39	5 321	159	51 991	I
14	44	-	-	267	58 038	190	14 990	89	43 048	J
3	3	-	-	62	52 438	38	28 452	25	23 986	K
20	19	2	.	2 574	1 355 124	184	71 665	2 435	1 283 460	L
90	439	1	.	772	182 625	318	145 450	480	37 175	M
18	71	1	.	339	80 440	217	39 512	175	40 928	N
2	.	-	-	321	200 049	20	1 595	304	198 454	P
4	22	1	.	1 286	2 688 661	45	6 921	1 247	2 681 740	Q
1	.	4	88	230	137 100	50	2 541	186	134 559	R
9	2	1	.	367	104 200	150	7 058	228	97 142	S
315	1 450	133	15 854	10 528	16 166 774	4 413	11 152 739	6 606	5 014 035	

6 Umsatzsteuerpflichtige, deren steuerbarer Umsatz und Umsatzsteuer 2017 nach regionaler Gliederung

Verwaltungsbezirk	Steuerpflichtige	Steuerbarer Umsatz		Umsatzsteuer vor Abzug der Vorsteuer	Abziehbare Vorsteuerbeträge einschl. Berichtigung	Verbleibende Umsatzsteuer/Überschuss
		insgesamt	darunter Lieferungen und Leistungen			
	Anzahl	1 000 EUR				
SAARLAND	76 731	85 970 902	76 455 217	12 527 091	9 734 285	2 792 805
Regionalverband Saarbrücken	26 382	47 306 491	40 943 189	6 745 740	5 109 529	1 636 209
Saarbrücken, Landeshauptstadt	16 757	42 756 853	36 681 391	6 066 742	4 572 275	1 494 466
Friedrichsthal, Stadt	517	246 730	238 271	45 665	34 952	10 713
Großrosseln	465	96 546	93 096	13 133	9 170	3 963
Heusweiler	1 413	460 896	448 704	65 193	54 319	10 874
Kleinblittersdorf	923	296 432	276 867	46 532	31 417	15 115
Püttlingen, Stadt	1 285	221 551	205 413	34 084	22 586	11 498
Quierschied	811	151 959	146 384	24 991	17 163	7 828
Riegelsberg	1 109	173 773	171 499	28 004	18 589	9 415
Sulzbach/Saar, Stadt	863	1 824 346	1 706 423	271 739	242 946	28 793
Völklingen, Stadt	2 239	1 077 407	975 140	149 658	106 113	43 545
Landkreis Merzig-Wadern	7 994	5 370 724	4 533 759	866 228	610 786	255 442
Beckingen	1 196	255 736	246 363	40 323	29 045	11 278
Losheim am See	1 396	1 000 970	981 533	161 231	143 545	17 686
Merzig, Kreisstadt	2 190	929 245	871 061	149 935	105 313	44 622
Mettlach	756	966 528	755 942	133 291	108 901	24 389
Perl	595	1 402 889	914 227	252 334	139 813	112 521
Wadern, Stadt	1 320	646 861	597 862	101 767	67 521	34 246
Weiskirchen	541	168 495	166 769	27 348	16 648	10 700
Landkreis Neunkirchen	8 546	3 650 269	3 432 798	556 303	413 293	143 010
Eppelborn	1 303	310 950	293 538	45 145	31 281	13 864
Illingen	1 401	549 788	534 992	95 388	67 533	27 855
Merchweiler	634	148 317	145 520	22 419	16 216	6 202
Neunkirchen, Kreisstadt	2 492	2 000 052	1 844 444	296 379	232 861	63 517
Ottweiler, Stadt	1 055	247 352	245 809	42 791	28 847	13 944
Schiffweiler	968	245 319	221 655	31 093	23 617	7 477
Spiesen-Elversberg	693	148 490	146 840	23 088	12 938	10 151
Landkreis Saarlouis	15 781	13 166 795	11 916 049	1 874 105	1 646 041	228 065
Dillingen/Saar, Stadt	1 469	7 851 115	7 072 500	1 084 490	1 054 080	30 410
Lebach, Stadt	1 521	422 992	411 845	68 143	42 654	25 488
Nalbach	662	100 934	99 173	15 632	9 986	5 646
Rehlingen-Siersburg	1 311	334 479	308 886	48 537	33 666	14 870
Saarlouis, Kreisstadt	3 116	1 747 503	1 537 142	266 362	192 270	74 092
Saarwellingen	1 199	582 036	562 457	91 258	72 880	18 378
Schmelz	1 322	532 586	467 628	83 591	62 339	21 252
Schwalbach	1 343	250 094	233 169	38 813	26 830	11 983
Überherrn	1 023	430 475	397 359	60 069	47 768	12 301
Wadgassen	1 140	211 601	205 203	31 921	21 422	10 499
Wallerfangen	698	95 389	92 932	13 139	8 286	4 852
Bous	528	464 827	395 740	50 475	57 037	- 6 561
Ensdorf	449	142 765	132 016	21 677	16 823	4 854
Saarpfalz-Kreis	11 038	8 812 980	8 262 237	1 338 867	1 014 151	324 716
Bexbach, Stadt	1 343	807 157	635 792	115 735	78 606	37 129
Blieskastel, Stadt	1 675	1 546 289	1 411 526	245 481	187 800	57 681
Gersheim	532	61 721	60 771	9 908	6 016	3 892
Homburg, Kreisstadt	2 856	3 198 945	3 081 726	415 055	336 000	79 055
Kirkel	892	431 959	406 059	65 950	44 644	21 306
Mandelbachtal	872	179 310	170 488	27 635	18 748	8 887
St. Ingbert, Stadt	2 868	2 587 598	2 495 874	459 104	342 338	116 766
Landkreis St. Wendel	6 990	7 663 643	7 367 186	1 145 848	940 485	205 362
Freisen	532	82 912	82 092	13 235	11 594	1 641
Marpingen	735	184 498	175 257	30 212	22 990	7 222
Namborn	431	40 874	39 696	6 520	4 217	2 303
Nohfelden	822	215 256	185 777	34 588	23 591	10 996
Nonnweiler	658	241 095	226 671	33 851	27 539	6 312
Oberthal	439	73 773	72 017	11 741	7 872	3 869
St. Wendel, Kreisstadt	2 288	6 404 347	6 184 687	946 421	800 116	146 304
Tholey	1 085	420 888	400 988	69 280	42 566	26 714

7 Umsatzsteuerpflichtige, deren steuerbarer Umsatz und Umsatzsteuer 2017 nach Wirtschaftsgruppen

Kennzeichnung	Wirtschaftsgruppe	Steuerpflichtige	Steuerbarer Umsatz		Umsatzsteuer vor Abzug der Vorsteuer		Abziehbare Vorsteuerbeträge einschl. Berichtigung	Verbleibende Umsatzsteuer/Überschuss
			insgesamt	darunter Lieferungen und Leistungen	insgesamt	darunter für Lieferungen und Leistungen		
		Anzahl	1 000 EUR					
A	Land- und Forstwirtschaft, Fischerei	838	157 785	152 477	19 341	18 281	16 540	2 801
01	Landwirtschaft, Jagd und damit verbundene Tätigkeiten	699
01.1	Anbau einjähriger Pflanzen	200	33 089	32 055	2 997	2 790	3 075	- 78
01.2	Anbau mehrjähriger Pflanzen	19	4 718	4 433	683	631	280	404
01.3	Betrieb von Baumschulen sowie Anbau von Pflanzen zu Vermehrungszwecken	27
01.4	Tierhaltung	105	12 340	11 977	1 281	1 209	1 578	- 297
01.5	Gemischte Landwirtschaft	252	43 835	42 665	4 276	4 046	4 875	- 599
01.6	Erbringung von landwirtschaftlichen Dienstleistungen	96	15 560	15 194	2 682	2 616	2 005	677
01.7	Jagd, Fallenstellerei und damit verbundene Tätigkeiten	-	-	-	-	-	-	-
02	Forstwirtschaft und Holzeinschlag	130
02.1	Forstwirtschaft	24	17 762	17 754	2 800	2 785	1 396	1 404
02.2	Holzeinschlag	51
02.3	Sammeln von wild wachsenden Produkten (ohne Holz)	-	-	-	-	-	-	-
02.4	Erbringung von Dienstleistungen für Forstwirtschaft und Holzeinschlag	55	13 107	13 033	2 265	2 238	1 474	791
03	Fischerei und Aquakultur	9	888	777	90	43	348	- 258
03.1	Fischerei	-	-	-	-	-	-	-
03.2	Aquakultur	9	888	777	90	43	348	- 258
B	Bergbau und Gewinnung von Steinen und Erden	33	74 155	69 380	12 115	10 927	8 857	3 258
05	Kohlenbergbau	-	-	-	-	-	-	-
05.1	Steinkohlenbergbau	-	-	-	-	-	-	-
05.2	Braunkohlenbergbau	-	-	-	-	-	-	-
06	Gewinnung von Erdöl und Erdgas	-	-	-	-	-	-	-
06.1	Gewinnung von Erdöl	-	-	-	-	-	-	-
06.2	Gewinnung von Erdgas	-	-	-	-	-	-	-
07	Erzbergbau	-	-	-	-	-	-	-
07.1	Eisenerzbergbau	-	-	-	-	-	-	-
07.2	NE-Metallerzbergbau	-	-	-	-	-	-	-
08	Gewinnung von Steinen und Erden, sonstiger Bergbau	28
08.1	Gewinnung von Natursteinen, Kies, Sand, Ton und Kaolin	26	63 260	58 893	10 361	9 276	7 399	2 963
08.9	Sonstiger Bergbau; Gewinnung von Steinen und Erden a.n.g.	2
09	Erbringung von Dienstleistungen für den Bergbau und für die Gewinnung von Steinen und Erden	5
09.1	Erbringung von Dienstleistungen für die Gewinnung von Erdöl und Erdgas	1
09.9	Erbringung von Dienstleistungen für den sonstigen Bergbau und die Gewinnung von Steinen und Erden	4
C	Verarbeitendes Gewerbe	3 295	21 263 713	18 410 919	2 802 630	1 851 895	2 569 512	233 119
10	Herstellung von Nahrungs- und Futtermitteln	507	999 404	810 817	96 011	65 002	82 637	13 374
10.1	Schlachten und Fleischverarbeitung	134	207 599	195 311	17 662	16 361	14 964	2 698
10.2	Fischverarbeitung	-	-	-	-	-	-	-
10.3	Obst- und Gemüseverarbeitung	6	1 027	999	148	142	112	36
10.4	Herstellung von pflanzlichen und tierischen Ölen und Fetten	4	2 476	2 434	168	165	197	- 28
10.5	Milchverarbeitung	18	5 116	4 870	482	458	405	77

Noch: **7 Umsatzsteuerpflichtige, deren steuerbarer Umsatz und Umsatzsteuer 2017 nach Wirtschaftsgruppen**

Kennzeichnung	Wirtschaftsgruppe	Steuerpflichtige	Steuerbarer Umsatz		Umsatzsteuer vor Abzug der Vorsteuer		Abziehbare Vorsteuerbeträge einschl. Berichtigung	Verbleibende Umsatzsteuer/Überschuss
			insgesamt	darunter Lieferungen und Leistungen	insgesamt	darunter für Lieferungen und Leistungen		
		Anzahl	1 000 EUR					
10.6	Mahl- und Schälmühlen, Herstellung von Stärke und Stärkeerzeugnissen	5	76 595	62 462	5 201	3 386	6 881	- 1 680
10.7	Herstellung von Back- und Teigwaren	270	174 944	174 202	14 592	14 468	11 634	2 958
10.8	Herstellung von sonstigen Nahrungsmitteln	55	456 015	309 432	52 880	26 573	42 899	9 982
10.9	Herstellung von Futtermitteln	15	75 632	61 106	4 878	3 448	5 547	- 669
11	Getränkeherstellung	79	438 913	410 905	70 570	64 407	48 146	22 424
12	Tabakverarbeitung	1
13	Herstellung von Textilien	75
13.1	Spinnstoffaufbereitung und Spinnerei	1
13.2	Weberei	2
13.3	Veredlung von Textilien und Bekleidung	36	49 174	43 496	4 370	2 968	7 202	- 2 832
13.9	Herstellung von sonstigen Textilwaren	36	14 072	7 457	2 661	1 404	1 359	1 302
14	Herstellung von Bekleidung	66	13 144	10 492	2 401	1 868	1 304	1 097
14.1	Herstellung von Bekleidung (ohne Pelzbekleidung)	63	13 076	10 423	2 388	1 856	1 298	1 090
14.2	Herstellung von Pelzwaren	1
14.3	Herstellung von Bekleidung aus gewirktem und gestricktem Stoff	2
15	Herstellung von Leder, Lederwaren u. Schuhen	29	3 139	3 064	444	430	254	190
15.1	Herstellung von Leder und Lederwaren (ohne Herstellung von Lederbekleidung)	20	1563	1500	289	277	158	131
15.2	Herstellung von Schuhen	9	1 576	1 563	155	153	96	59
16	Herstellung von Holz-, Flecht-, Korb- und Korkwaren (ohne Möbel)	187	294 426	276 214	30 982	26 188	36 052	- 5 070
16.1	Säge-, Hobel- und Holzimprägnierwerke	15
16.2	Herstellung von sonstigen Holz-, Korb-, Flecht- und Korbwaren (ohne Möbel)	172
17	Herstellung von Papier, Pappe und Waren daraus	18	130 454	105 891	14 752	9 755	16 961	- 2 209
17.1	Herstellung von Holz- und Zellstoff, Papier, Karton und Pappe	4
17.2	Herstellung von Waren aus Papier, Karton und Pappe	14
18	Herstellung von Druckerzeugnissen; Vervielfältigung von bespielten Ton-, Bild- und Datenträgern	158	68 322	66 359	11 804	11 426	7 557	4 246
18.1	Herstellung von Druckerzeugnissen	139	61 692	61 095	10 699	10 543	6 973	3 726
18.2	Vervielfältigung von bespielten Ton-, Bild- und Datenträgern	19	6 630	5 264	1 104	883	584	520
19	Kokerei und Mineralölverarbeitung	4
19.1	Kokerei	-	-	-	-	-	-	-
19.2	Mineralölverarbeitung	4
20	Herstellung von chemischen Erzeugnissen	63	216 414	179 283	26 103	18 626	25 662	441
20.1	Herstellung von chemischen Grundstoffen, Düngemitteln und Stickstoffverbindungen, Kunststoffen in Primärformen und synthetischem Kautschuk in Primärformen	16
20.2	Herstellung von Schädlingsbekämpfungs-, Pflanzenschutz- und Desinfektionsmitteln	-	-	-	-	-	-	-
20.3	Herstellung von Anstrichmitteln, Druckfarben und Kitten	1
20.4	Herstellung von Seifen, Wasch-, Reinigungs- und Körperpflegemitteln sowie von Duftstoffen	32	16 715	16 041	1 545	1 207	1 570	- 25
20.5	Herstellung von sonstigen chemischen Erzeugnissen	14	36 340	29 678	4 541	3 244	4 300	241
20.6	Herstellung von Chemiefasern	-	-	-	-	-	-	-
21	Herstellung von pharmazeutischen Erzeugnissen	14	567 312	527 746	69 781	60 750	63 597	6 184

Noch: **7 Umsatzsteuerpflichtige, deren steuerbarer Umsatz und Umsatzsteuer 2017 nach Wirtschaftsgruppen**

Kennzeichnung	Wirtschaftsgruppe	Steuerpflichtige	Steuerbarer Umsatz		Umsatzsteuer vor Abzug der Vorsteuer		Abziehbare Vorsteuerbeträge einschl. Berichtigung	Verbleibende Umsatzsteuer/Überschuss
			insgesamt	darunter Lieferungen und Leistungen	insgesamt	darunter für Lieferungen und Leistungen		
			Anzahl	1 000 EUR				
21.1	Herstellung von pharmazeutischen Grundstoffen	2
21.2	Herstellung von pharmazeutischen Spezialitäten und sonstigen pharmazeutischen Erzeugnissen	12
22	Herstellung von Gummi- und Kunststoffwaren	83	4 184 162	3 204 865	451 811	261 720	384 267	67 544
22.1	Herstellung von Gummiwaren	25
22.2	Herstellung von Kunststoffwaren	58
23	Herstellung von Glas und Glaswaren, Keramik, Verarbeitung von Steinen und Erden	191	952 999	780 455	127 498	86 034	106 240	21 258
23.1	Herstellung von Glas und Glaswaren	20
23.2	Herstellung von feuerfesten keramischen Werkstoffen und Waren	4
23.3	Herstellung von keramischen Baumaterialien	7
23.4	Herstellung von sonstigen Porzellan- und keramischen Erzeugnissen	14	6 435	5 581	887	688	550	337
23.5	Herstellung von Zement, Kalk und gebranntem Gips	-	-	-	-	-	-	-
23.6	Herstellung von Erzeugnissen aus Beton, Zement und Gips	47	62 047	60 098	10 977	10 479	8 787	2 190
23.7	Be- und Verarbeitung von Naturwerksteinen und Natursteinen a.n.g.	94	24 746	24 109	4 514	4 179	2 290	2 223
23.9	Herstellung von Schleifkörpern und Schleifmitteln auf Unterlage sowie sonstigen Erzeugnissen aus nichtmetallischen Mineralien a.n.g.	5
24	Metallerzeugung und -bearbeitung	53	6 603 937	5 910 366	890 755	430 035	921 330	- 30 575
24.1	Erzeugung von Roheisen, Stahl und Ferrolegierungen	17	5 843 230	5 288 008	804 917	396 544	824 171	- 19 254
24.2	Herstellung von Stahlrohren, Rohrform-, Rohrverschluss- und Rohrverbindungsstücken aus Stahl	5
24.3	Sonstige erste Bearbeitung von Eisen u. Stahl	4	2 867	2 392	478	388	349	129
24.4	Erzeugung und erste Bearbeitung von NE-Metallen	15
24.5	Gießereien	12	404 662	336 698	52 421	29 097	50 589	1 832
25	Herstellung von Metallerzeugnissen	623	1 459 530	1 342 099	215 576	184 019	163 519	52 057
25.1	Stahl- und Leichtmetallbau	195	408 235	383 937	59 528	51 943	47 469	12 059
25.2	Herstellung von Metalltanks und -behältern; Herstellung von Heizkörpern und -kesseln für Zentralheizungen	6	10 754	10 623	1 552	1 506	1 293	259
25.3	Herstellung von Dampfkesseln (ohne Zentralheizungskessel)	2
25.4	Herstellung von Waffen und Munition	5	141	132	22	22	13	9
25.5	Herstellung von Schmiede-, Press-, Zieh- und Stanzteilen, gewalzten Ringen und pulvermetallurgischen Erzeugnissen	22
25.6	Oberflächenveredlung und Wärmebehandlung; Mechanik a.n.g.	229	178 624	175 316	31 485	27 398	18 899	12 586
25.7	Herstellung von Schneidwaren, Werkzeugen, Schlössern und Beschlägen aus unedlen Metallen	77	170 204	152 042	24 559	20 071	18 437	6 122
25.9	Herstellung von sonstigen Metallwaren	87	552 665	494 574	75 764	63 322	61 687	14 077
26	Herstellung von Datenverarbeitungsgeräten, elektronischen und optischen Erzeugnissen	142	270 166	262 674	36 932	34 193	32 714	4 218
26.1	Herstellung von elektronischen Bauelementen und Leiterplatten	38	27 950	27 165	3 266	3 099	3 422	- 155
26.2	Herstellung von Datenverarbeitungsgeräten und peripheren Geräten	23	10 021	9 633	1 566	1 479	863	703

Noch: **7 Umsatzsteuerpflichtige, deren steuerbarer Umsatz und Umsatzsteuer 2017 nach Wirtschaftsgruppen**

Kennzeichnung	Wirtschaftsgruppe	Steuerpflichtige	Steuerbarer Umsatz		Umsatzsteuer vor Abzug der Vorsteuer		Abziehbare Vorsteuerbeträge einschl. Berichtigung	Verbleibende Umsatzsteuer/Überschuss
			insgesamt	darunter Lieferungen und Leistungen	insgesamt	darunter für Lieferungen und Leistungen		
			Anzahl	1 000 EUR				
26.3	Herstellung von Geräten und Einrichtungen der Telekommunikationstechnik	28	47 758	45 714	7 802	6 735	5 375	2 428
26.4	Herstellung von Geräten der Unterhaltungselektronik	15	40 028	38 019	5 419	4 851	5 703	- 283
26.5	Herstellung von Mess-, Kontroll-, Navigations- u.ä. Instrumenten und Vorrichtungen; Herstellung von Uhren	29	134 891	132 784	17 860	17 040	16 536	1 324
26.6	Herstellung von Bestrahlungs- und Elektrotherapiegeräten und elektromedizinischen Geräten	5	4 066	4 044	346	343	211	135
26.7	Herstellung von optischen und fotografischen Instrumenten und Geräten	3
26.8	Herstellung von magnetischen und optischen Datenträgern	1
27	Herstellung von elektrischen Ausrüstungen	95	1 142 022	1 068 159	178 104	154 246	145 387	32 717
27.1	Herstellung von Elektromotoren, Generatoren, Transformatoren, Elektrizitätsverteilungs- und -schaltanlagen	26
27.2	Herstellung von Batterien und Akkumulatoren	-	-	-	-	-	-	-
27.3	Herstellung von Kabeln und elektrischem Installationsmaterial	20
27.4	Herstellung von elektrischen Lampen und Leuchten	14	7 913	7 374	1 184	1 044	788	396
27.5	Herstellung von Haushaltsgeräten	2
27.9	Herstellung von sonstigen elektrischen Ausrüstungen und Geräten a.n.g.	33	23 723	16 421	4 318	2 839	2 220	2 098
28	Maschinenbau	267	2 301 372	2 065 611	366 242	288 700	331 903	34 339
28.1	Herstellung von nicht wirtschaftszweigspezifischen Maschinen	24
28.2	Herstellung von sonstigen nicht wirtschaftszweigspezifischen Maschinen	125	691 592	624 416	108 112	91 834	88 225	19 887
28.3	Herstellung von land- und forstwirtschaftlichen Maschinen	6
28.4	Herstellung von Werkzeugmaschinen	34	39 514	38 214	6 277	5 940	3 776	2 501
28.9	Herstellung von Maschinen für sonstige bestimmte Wirtschaftszweige	78	577 332	563 109	123 817	97 284	79 495	44 322
29	Herstellung von Kraftwagen und Kraftwagenteilen	54	1 020 398	894 681	120 479	84 219	136 150	- 15 671
29.1	Herstellung von Kraftwagen und Kraftwagenmotoren	8	7 567	6 354	1 125	894	829	296
29.2	Herstellung von Karosserien, Aufbauten und Anhängern	18	64 197	60 416	9 135	8 415	7 558	1 577
29.3	Herstellung von Teilen und Zubehör für Kraftwagen	28	948 635	827 911	110 219	74 910	127 764	- 17 545
30	Sonstiger Fahrzeugbau	10
30.1	Schiff- und Bootsbau	1
30.2	Schienenfahrzeugbau	-	-	-	-	-	-	-
30.3	Luft- und Raumfahrzeugbau	3
30.4	Herstellung von militärischen Kampffahrzeugen	-	-	-	-	-	-	-
30.9	Herstellung von Fahrzeugen a.n.g.	6	584	584	92	92	65	27
31	Herstellung von Möbeln	113	90 840	82 661	13 395	11 521	10 369	3 027
32	Herstellung von sonstigen Waren	322	134 797	129 299	15 238	13 836	11 407	3 831
32.1	Herstellung von Münzen, Schmuck und ähnlichen Erzeugnissen	63	3 129	3 099	555	545	295	260
32.2	Herstellung von Musikinstrumenten	11	1 837	1 784	344	330	159	186
32.3	Herstellung von Sportgeräten	8	2 630	2 606	329	325	262	67
32.4	Herstellung von Spielwaren	8	901	898	174	169	91	83

Noch: **7 Umsatzsteuerpflichtige, deren steuerbarer Umsatz und Umsatzsteuer 2017 nach Wirtschaftsgruppen**

Kennzeichnung	Wirtschaftsgruppe	Steuerpflichtige	Steuerbarer Umsatz		Umsatzsteuer vor Abzug der Vorsteuer		Abziehbare Vorsteuerbeträge einschl. Berichtigung	Verbleibende Umsatzsteuer/Überschuss
			insgesamt	darunter Lieferungen und Leistungen	insgesamt	darunter für Lieferungen und Leistungen		
		Anzahl	1 000 EUR					
32.5	Herstellung von medizinischen und zahnmedizinischen Apparaten und Materialien	164	113 552	108 722	11 451	10 373	9 082	2 370
32.9	Herstellung von Erzeugnissen a.n.g.	68	12 748	12 189	2 384	2 094	1 518	866
33	Reparatur und Installation von Maschinen und Ausrüstungen	141	61 822	58 886	10 882	9 596	6 408	4 475
33.1	Reparatur von Metallerzeugnissen, Maschinen und Ausrüstungen	80	22 540	21 573	4 137	3 888	2 487	1 650
33.2	Installation von Maschinen und Ausrüstungen a.n.g.	61	39 282	37 313	6 745	5 708	3 921	2 824
D	Energieversorgung	15 550	3 279 981	3 262 171	604 741	436 066	435 706	169 035
35	Energieversorgung	15 550	3 279 981	3 262 171	604 741	436 066	435 706	169 035
35.1	Elektrizitätsversorgung	15 456	3 093 483	3 075 926	571 125	404 389	411 291	159 834
35.2	Gasversorgung	28	159 489	159 282	30 338	28 414	20 914	9 425
35.3	Wärme- und Kälteversorgung	66	27 009	26 964	3 278	3 263	3 501	- 224
E	Wasserversorgung; Abwasser- und Abfallentsorgung und Beseitigung von Umweltverschmutzungen	191	472 014	464 727	77 107	66 376	56 485	20 621
36	Wasserversorgung	49	193 025	192 971	29 883	27 011	20 322	9 561
37	Abwasserentsorgung	21	16 933	16 795	3 166	3 056	1 499	1 667
38	Sammlung, Behandlung und Beseitigung von Abfällen; Rückgewinnung	110	240 271	233 334	40 386	32 782	31 937	8 448
38.1	Sammlung von Abfällen	32	44 821	44 705	7 884	7 656	4 955	2 929
38.2	Abfallbehandlung und -beseitigung	32	97 448	94 763	16 724	15 857	14 299	2 424
38.3	Rückgewinnung	46	98 002	93 866	15 778	9 269	12 683	3 095
39	Beseitigung von Umweltverschmutzungen und sonstige Entsorgung	11	21 785	21 628	3 672	3 527	2 727	945
F	Baugewerbe	5 040	2 912 780	2 892 298	554 351	425 799	356 344	198 006
41	Hochbau	506	1 012 893	1 010 518	218 429	135 135	144 830	73 599
41.1	Erschließung von Grundstücken; Bauträger	102	192 849	192 506	37 085	20 794	21 625	15 460
41.2	Bau von Gebäuden	404	820 045	818 011	181 345	114 341	123 206	58 139
42	Tiefbau	187	276 190	275 498	57 506	42 429	36 677	20 829
42.1	Bau von Straßen und Bahnverkehrsstrecken	110	85 679	85 228	16 106	12 886	10 616	5 489
42.2	Leitungstiefbau und Kläranlagenbau	39	58 310	58 088	12 440	9 952	7 231	5 209
42.9	Sonstiger Tiefbau	38	132 201	132 182	28 961	19 591	18 830	10 130
43	Vorbereitende Baustellenarbeiten, Bauinstallation und sonstiges Ausbaugewerbe	4 347	1 623 697	1 606 282	278 415	248 235	174 836	103 579
43.1	Abbrucharbeiten und vorbereitende Baustellenarbeiten	149	90 711	89 712	15 382	13 170	10 434	4 948
43.2	Bauinstallation	1 417	703 229	694 808	118 379	107 921	75 532	42 847
43.3	Sonstiger Ausbau	1 896	397 919	392 929	67 941	61 876	38 253	29 688
43.9	Sonstige spezialisierte Bautätigkeiten	885	431 837	428 833	76 712	65 268	50 617	26 095
G	Handel; Instandhaltung und Reparatur von Kraftfahrzeugen	11 473	41 439 968	35 004 009	6 333 516	4 916 489	4 970 145	1 363 371
45	Handel mit Kraftfahrzeugen; Instandhaltung und Reparatur von Kraftfahrzeugen	1 930	1 797 230	1 620 094	300 412	267 551	252 301	48 111
45.1	Handel mit Kraftwagen	849	1 134 124	1 048 935	186 642	171 858	167 049	19 593
45.2	Instandhaltung und Reparatur von Kraftwagen	542	230 361	218 490	42 891	40 549	28 356	14 535
45.3	Handel mit Kraftwagenteilen und -zubehör	439	385 702	317 573	62 881	49 581	50 653	12 228
45.4	Handel mit Krafträdern, Kraftradteilen und -zubehör; Instandhaltung und Reparatur von Krafträdern	100	47 043	35 096	7 998	5 563	6 243	1 755
46	Großhandel (ohne Handel mit Kraftfahrzeugen)	2 228	15 507 841	11 724 404	2 074 144	1 368 357	1 594 054	480 090

Noch: **7 Umsatzsteuerpflichtige, deren steuerbarer Umsatz und Umsatzsteuer 2017 nach Wirtschaftsgruppen**

Kennzeichnung	Wirtschaftsgruppe	Steuerpflichtige	Steuerbarer Umsatz		Umsatzsteuer vor Abzug der Vorsteuer		Abziehbare Vorsteuerbeträge einschl. Berichtigung	Verbleibende Umsatzsteuer/Überschuss
			insgesamt	darunter Lieferungen und Leistungen	insgesamt	darunter für Lieferungen und Leistungen		
		Anzahl	1 000 EUR					
46.1	Handelsvermittlung	921	915 951	720 677	127 119	73 894	107 803	19 316
46.2	Großhandel mit landwirtschaftlichen Grundstoffen und lebenden Tieren	52
46.3	Großhandel mit Nahrungs- und Genussmitteln, Getränken und Tabakwaren	224	4 441 914	3 494 381	295 988	215 465	232 048	63 940
46.4	Großhandel mit Gebrauchs- und Verbrauchsgütern	277	3 062 404	2 231 372	525 625	344 173	358 640	166 985
46.5	Großhandel mit Geräten der Informations- und Kommunikationstechnik	35
46.6	Großhandel mit sonstigen Maschinen, Ausrüstungen und Zubehör	214	695 753	547 180	114 571	85 591	80 830	33 740
46.7	Sonstiger Großhandel	442	6 154 199	4 542 403	976 989	624 577	789 541	187 449
46.9	Großhandel ohne ausgeprägten Schwerpunkt	63	108 026	89 079	19 371	15 267	13 399	5 972
47	Einzelhandel (ohne Handel mit Kraftfahrzeugen)	7 315	24 134 897	21 659 511	3 958 961	3 280 581	3 123 790	835 170
47.1	Einzelhandel mit Waren verschiedener Art (in Verkaufsräumen)	927	5 051 216	4 881 212	662 768	634 097	593 046	69 722
47.2	Einzelhandel mit Nahrungs- und Genussmitteln, Getränken und Tabakwaren (in Verkaufsräumen)	774	284 178	263 731	31 806	29 908	25 351	6 455
47.3	Einzelhandel mit Motorenkraftstoffen (Tankstellen)	118	178 335	178 149	32 226	32 151	26 707	5 519
47.4	Einzelhandel mit Geräten der Informations- und Kommunikationstechnik (in Verkaufsräumen)	420	218 162	215 106	48 277	37 113	38 517	9 759
47.5	Einzelhandel mit sonstigen Haushaltsgeräten, Textilien, Heimwerker- und Einrichtungsbedarf (in Verkaufsräumen)	1 057	2 549 534	2 401 935	465 451	436 574	353 019	112 432
47.6	Einzelhandel mit Verlagsprodukten, Sportausrüstungen und Spielwaren (in Verkaufsräumen)	389	145 521	137 311	24 366	22 091	17 810	6 556
47.7	Einzelhandel mit sonstigen Gütern (in Verkaufsräumen)	2 344	1 333 618	1 271 768	225 090	213 347	175 257	49 833
47.8	Einzelhandel an Verkaufsständen und auf Märkten	170	17 879	16 241	2 223	1 955	1 632	591
47.9	Einzelhandel, nicht in Verkaufsräumen, an Verkaufsständen oder auf Märkten	1 116	14 356 454	12 294 059	2 466 755	1 873 345	1 892 451	574 303
H	Verkehr und Lagerei	1 122	847 722	837 509	155 841	133 435	99 166	56 674
49	Landverkehr und Transport in Rohrfernleitungen	755	492 707	485 033	80 982	76 928	52 884	28 097
49.1	Personenbeförderung im Eisenbahnfernverkehr	2
49.2	Güterbeförderung im Eisenbahnverkehr	1
49.3	Sonstige Personenbeförderung im Landverkehr	327
49.4	Güterbeförderung im Straßenverkehr, Umzugstransporte	425	314 232	308 986	59 865	56 410	35 058	24 807
49.5	Transport in Rohrfernleitungen	-	-	-	-	-	-	-
50	Schifffahrt	13	10 810	10 505	2 021	1 962	535	1 486
50.1	Personenbeförderung in der See- und Küstenschifffahrt	-	-	-	-	-	-	-
50.2	Güterbeförderung in der See- und Küstenschifffahrt	1
50.3	Personenbeförderung in der Binnenschifffahrt	5
50.4	Güterbeförderung in der Binnenschifffahrt	7
51	Luftfahrt	16	460	460	66	66	159	- 93
51.1	Personenbeförderung in der Luftfahrt	13	370	370	49	49	68	- 19

Noch: 7 Umsatzsteuerpflichtige, deren steuerbarer Umsatz und Umsatzsteuer 2017 nach Wirtschaftsgruppen

Kennzeichnung	Wirtschaftsgruppe	Steuerpflichtige	Steuerbarer Umsatz		Umsatzsteuer vor Abzug der Vorsteuer		Abziehbare Vorsteuerbeträge einschl. Berichtigung	Verbleibende Umsatzsteuer/Überschuss
			insgesamt	darunter Lieferungen und Leistungen	insgesamt	darunter für Lieferungen und Leistungen		
		Anzahl	1 000 EUR					
51.2	Güterbeförderung in der Luftfahrt und Raumtransport	3	90	90	17	17	91	- 74
52	Lagerei sowie Erbringung von sonstigen Dienstleistungen für den Verkehr	213	299 459	297 226	64 472	46 209	43 345	21 127
52.1	Lagerei	14	9 679	9 679	1 835	1 834	884	951
52.2	Erbringung von sonstigen Dienstleistungen für den Verkehr	199	289 780	287 548	62 637	44 375	42 461	20 176
53	Post-, Kurier- und Expressdienste	125	44 286	44 285	8 300	8 269	2 243	6 056
53.2	Sonstige Post-, Kurier- und Expressdienste	125	44 286	44 285	8 300	8 269	2 243	6 056
I	Gastgewerbe	4 455	768 836	760 118	108 449	106 871	64 244	44 205
55	Beherbergung	367	105 544	103 195	13 995	13 458	13 224	771
55.1	Hotels, Gasthöfe und Pensionen	241	98 539	96 592	13 226	12 767	12 007	1 219
55.2	Ferienunterkünfte u.ä. Beherbergungsstätten	83	3 789	3 400	447	373	1 026	- 579
55.3	Campingplätze	16	2 011	1 998	167	163	119	48
55.9	Sonstige Beherbergungsstätten	27	1 205	1 205	155	155	72	83
56	Gastronomie	4 088	663 292	656 923	94 454	93 413	51 020	43 434
56.1	Restaurants, Gaststätten, Imbissstuben, Cafés, Eissalons u. Ä.	2 006	402 293	397 842	60 408	59 806	31 793	28 614
56.2	Caterer und Erbringung sonstiger Verpflegungsdienstleistungen	273	62 377	61 434	5 469	5 357	3 419	2 050
56.3	Ausschank von Getränken	1 809	198 623	197 647	28 577	28 249	15 807	12 770
J	Information und Kommunikation	2 297	1 186 382	1 174 812	215 625	193 389	122 532	93 092
58	Verlagswesen	124	307 403	304 945	42 260	41 146	31 342	10 919
58.1	Verlegen von Büchern und Zeitschriften; sonstiges Verlagswesen (ohne Software)	106	303 742	301 287	41 557	40 452	31 114	10 443
58.2	Verlegen von Software	18	3 661	3 658	703	694	227	476
59	Herstellung, Verleih und Vertrieb von Filmen und Fernsehprogrammen; Kinos; Tonstudios und Verlegen von Musik	150	20 399	20 229	2 788	2 633	1 616	1 172
59.1	Herstellung von Filmen und Fernsehprogrammen, deren Verleih und Vertrieb; Kinos	89	18 388	18 226	2 490	2 338	1 410	1 081
59.2	Tonstudios; Herstellung von Hörfunkbeiträgen; Verlegen von bespielten Tonträgern und Musikalien	61	2 011	2 003	297	295	206	91
60	Rundfunkveranstalter	14	22 086	21 919	4 753	4 086	2 043	2 710
60.1	Hörfunkveranstalter	14	22 086	21 919	4 753	4 086	2 043	2 710
60.2	Fernsehveranstalter	-	-	-	-	-	-	-
61	Telekommunikation	66	60 180	59 985	11 542	10 470	8 190	3 352
61.1	Leitungsgebundene Telekommunikation	4
61.2	Drahtlose Telekommunikation	9
61.3	Satellitentelekommunikation	-	-	-	-	-	-	-
61.9	Sonstige Telekommunikation	53	6 740	6 730	1 202	1 198	745	457
62	Erbringung von Dienstleistungen der Informationstechnologie	1 637	682 019	675 179	131 367	118 138	62 187	69 180
63	Informationsdienstleistungen	306	94 294	92 556	22 914	16 917	17 155	5 759
63.1	Datenverarbeitung, Hosting und damit verbundene Tätigkeiten; Webportale	34	3 812	3 604	776	677	453	323
63.9	Erbringung von sonstigen Informationsdienstleistungen	272	90 483	88 952	22 138	16 240	16 702	5 436
K	Erbringung von Finanz- und Versicherungsdienstleistungen¹⁾	1 076	407 249	400 970	70 444	64 477	55 837	14 607
64	Erbringung von Finanzdienstleistungen ¹⁾	320
64.1	Zentralbanken und Kreditinstitute ¹⁾	24
64.2	Beteiligungsgesellschaften ¹⁾	253	229 741	225 082	36 708	32 623	29 394	7 314

Noch: **7 Umsatzsteuerpflichtige, deren steuerbarer Umsatz und Umsatzsteuer 2017 nach Wirtschaftsgruppen**

Kennzeichnung	Wirtschaftsgruppe	Steuerpflichtige	Steuerbarer Umsatz		Umsatzsteuer vor Abzug der Vorsteuer		Abziehbare Vorsteuerbeträge einschl. Berichtigung	Verbleibende Umsatzsteuer/Überschuss
			insgesamt	darunter Lieferungen und Leistungen	insgesamt	darunter für Lieferungen und Leistungen		
			Anzahl	1 000 EUR				
64.3	Treuhand- und sonstige Fonds und ähnliche Finanzinstitutionen ¹⁾	2
64.9	Sonstige Finanzierungsinstitutionen ¹⁾	41	8 940	8 875	1 507	1 153	750	757
65	Versicherungen, Rückversicherungen und Pensionskassen (ohne Sozialversicherung) ¹⁾	4
65.1	Versicherungen ¹⁾	3
65.2	Rückversicherungen ¹⁾	-	-	-	-	-	-	-
65.3	Pensionskassen und Pensionsfonds ¹⁾	1
66	Mit Finanz- und Versicherungsdienstleistungen verbundene Tätigkeiten ¹⁾	752
66.1	Mit Finanzdienstleistungen verbundene Tätigkeiten ¹⁾	239	25 535	24 527	4 750	4 434	2 151	2 599
66.2	Mit Versicherungsdienstleistungen und Pensionskassen verbundene Tätigkeiten ¹⁾	501	20 863	20 845	3 758	3 432	1 734	2 024
66.3	Fondsmanagement ¹⁾	12
L	Grundstücks- und Wohnungswesen	8 624	5 251 048	5 221 990	727 593	686 400	544 894	182 699
68	Grundstücks- und Wohnungswesen	8 624	5 251 048	5 221 990	727 593	686 400	544 894	182 699
68.1	Kauf und Verkauf von eigenen Grundstücken, Gebäuden und Wohnungen	296	217 026	215 834	17 894	14 448	10 431	7 463
68.2	Vermietung, Verpachtung von eigenen oder geleasteten Grundstücken, Gebäuden und Wohnungen	7 501	4 853 669	4 825 995	680 282	644 945	515 542	164 739
68.3	Vermittlung und Verwaltung von Grundstücken, Gebäuden und Wohnungen für Dritte	827	180 353	180 162	29 418	27 008	18 921	10 496
M	Erbringung von freiberuflichen, wissenschaftlichen und technischen Dienstleistungen	8 229	2 476 220	2 443 005	444 126	422 699	232 912	211 214
69	Rechts- und Steuerberatung, Wirtschaftsprüfung	1 933	445 958	445 757	84 022	83 791	21 309	62 713
69.1	Rechtsberatung	1 038	187 326	187 180	35 072	34 940	8 009	27 063
69.2	Wirtschaftsprüfung und Steuerberatung; Buchführung	895	258 632	258 578	48 950	48 851	13 301	35 650
70	Verwaltung und Führung von Unternehmen und Betrieben; Unternehmensberatung	1 929	924 344	906 064	167 578	153 511	94 220	73 358
70.1	Verwaltung und Führung von Unternehmen und Betrieben	727	727 561	711 522	131 362	118 988	79 998	51 364
70.2	Public-Relations- und Unternehmensberatung	1 202	196 783	194 542	36 216	34 523	14 222	21 994
71	Architektur- und Ingenieurbüros; technische, physikalische und chemische Untersuchung	1 897	699 081	693 198	129 831	126 259	76 265	53 566
71.1	Architektur- und Ingenieurbüros	1 817	405 572	400 966	74 701	71 417	26 548	48 153
71.2	Technische, physikalische und chemische Untersuchung	80	293 509	292 233	55 131	54 842	49 718	5 413
72	Forschung und Entwicklung	144	37 580	36 275	5 229	4 895	6 696	- 1 467
72.1	Forschung und Entwicklung im Bereich Natur-, Ingenieur-, Agrarwissenschaften und Medizin	126	34 964	33 729	4 949	4 620	6 467	- 1 518
72.2	Forschung und Entwicklung im Bereich Rechts-, Wirtschafts- und Sozialwissenschaften sowie im Bereich Sprach-, Kultur- und Kunstwissenschaften	18	2 617	2 546	280	275	229	51
73	Werbung und Marktforschung	606	116 554	113 551	21 158	20 202	13 068	8 090
73.1	Werbung	574	109 624	106 659	19 898	18 951	12 423	7 475
73.2	Markt- und Meinungsforschung	32	6 930	6 892	1 260	1 251	645	615
74	Sonstige freiberufliche, wissenschaftliche und technische Tätigkeit	1 579	215 733	211 265	29 503	27 252	18 684	10 819
74.1	Ateliers für Textil-, Schmuck-, Grafik- u.ä. Design	332	12 016	11 932	2 155	2 115	1 045	1 110

Noch: **7 Umsatzsteuerpflichtige, deren steuerbarer Umsatz und Umsatzsteuer 2017 nach Wirtschaftsgruppen**

Kennzeichnung	Wirtschaftsgruppe	Steuerpflichtige	Steuerbarer Umsatz		Umsatzsteuer vor Abzug der Vorsteuer		Abziehbare Vorsteuerbeträge einschl. Berichtigung	Verbleibende Umsatzsteuer/Überschuss
			insgesamt	darunter Lieferungen und Leistungen	insgesamt	darunter für Lieferungen und Leistungen		
			Anzahl	1 000 EUR				
74.2	Fotografie und Fotolabors	242	6 560	6 527	1 122	1 113	510	611
74.3	Übersetzen und Dolmetschen	375	12 931	12 898	2 605	2 140	1 220	1 384
74.9	Sonstige freiberufliche, wissenschaftliche und technische Tätigkeiten a.n.g.	630	184 226	179 908	23 621	21 883	15 908	7 714
75	Veterinärwesen	141	36 971	36 895	6 805	6 789	2 669	4 135
N	Erbringung von sonstigen wirtschaftlichen Dienstleistungen	3 591	1 129 168	1 082 856	199 724	178 793	85 928	113 795
77	Vermietung von beweglichen Sachen	561	198 964	187 636	30 135	27 288	23 680	6 455
77.1	Vermietung von Kraftwagen	181	50 500	49 958	6 241	6 129	4 534	1 707
77.2	Vermietung von Gebrauchsgütern	85
77.3	Vermietung von Maschinen, Geräten und sonstigen beweglichen Sachen	286	128 924	118 467	20 908	18 351	17 430	3 478
77.4	Leasing von nicht finanziellen immateriellen Vermögensgegenständen (ohne Copyrights)	9
78	Vermittlung und Überlassung von Arbeitskräften	145	187 591	187 269	35 713	34 911	3 255	32 458
78.1	Vermittlung von Arbeitskräften	73	37 954	37 749	6 922	6 637	1 020	5 902
78.2	Befristete Überlassung von Arbeitskräften	62	137 198	137 124	26 342	26 006	1 854	24 487
78.3	Sonstige Überlassung von Arbeitskräften	10	12 439	12 397	2 449	2 269	381	2 068
79	Reisebüros, Reiseveranstalter und Erbringung sonstiger Reservierungsdienstleistungen	218	57 240	49 974	8 640	6 605	6 018	2 621
79.1	Reisebüros und Reiseveranstalter	200	56 924	49 658	8 594	6 565	5 994	2 600
79.9	Erbringung sonstiger Reservierungsdienstleistungen	18	316	316	46	41	24	21
80	Wach- und Sicherheitsdienste sowie Detekteien	96	52 652	52 646	9 996	9 983	2 025	7 972
80.1	Private Wach- und Sicherheitsdienste	47	33 877	33 871	6 430	6 417	1 462	4 969
80.2	Sicherheitsdienste mithilfe von Überwachungs- und Alarmsystemen	8
80.3	Detekteien	41
81	Gebäudebetreuung; Garten- und Landschaftsbau	1 473	277 948	276 742	49 320	47 765	16 146	33 175
81.1	Hausmeisterdienste	678	38 749	38 485	6 528	6 350	2 834	3 694
81.2	Reinigung von Gebäuden, Straßen und Verkehrsmitteln	360	155 338	155 246	28 657	27 932	5 502	23 155
81.3	Garten- und Landschaftsbau sowie Erbringung von sonstigen gärtnerischen Dienstleistungen	435	83 861	83 012	14 135	13 483	7 810	6 326
82	Erbringung von wirtschaftlichen Dienstleistungen für Unternehmen und Privatpersonen a.n.g.	1 098	354 772	328 588	65 920	52 240	34 805	31 115
82.1	Sekretariats- und Schreibdienste, Copy-Shops	211
82.2	Call Center	11
82.3	Messe-, Ausstellungs- und Kongressveranstalter	72	10 622	10 269	1 937	1 835	1 474	464
82.9	Erbringung sonstiger wirtschaftlicher Dienstleistungen für Unternehmen und Privatpersonen	804	319 812	293 989	60 606	47 042	32 306	28 299
P	Erziehung und Unterricht	1 167	274 584	272 933	13 926	13 064	5 909	8 017
85	Erziehung und Unterricht	1 167	274 584	272 933	13 926	13 064	5 909	8 017
85.1	Kindergärten und Vorschulen	7
85.2	Grundschulen	2
85.3	Weiterführende Schulen	51
85.4	Tertiärer und post-sekundärer, nicht tertiärer Unterricht	73	2 130	2 130	238	233	74	164
85.5	Sonstiger Unterricht	1 014	134 429	132 778	12 562	11 715	5 449	7 112

Noch: **7 Umsatzsteuerpflichtige, deren steuerbarer Umsatz und Umsatzsteuer 2017 nach Wirtschaftsgruppen**

Kennzeichnung	Wirtschaftsgruppe	Steuerpflichtige	Steuerbarer Umsatz		Umsatzsteuer vor Abzug der Vorsteuer		Abziehbare Vorsteuerbeträge einschl. Berichtigung	Verbleibende Umsatzsteuer/Überschuss	
			insgesamt	darunter Lieferungen und Leistungen	insgesamt	darunter für Lieferungen und Leistungen			
			Anzahl	1 000 EUR					
85.6	Erbringung von Dienstleistungen für den Unterricht	20	609	609	51	51	21	30	
Q	Gesundheits- und Sozialwesen	2 233	3 022 804	3 008 102	51 275	44 912	38 698	12 577	
86	Gesundheitswesen	2 002	1 427 341	1 417 999	26 149	23 012	14 583	11 566	
86.1	Krankenhäuser	8	898 915	894 345	12 587	10 414	8 267	4 320	
86.2	Arzt- und Zahnarztpraxen	733	365 998	364 964	3 600	3 453	1 308	2 292	
86.9	Gesundheitswesen a.n.g.	1 261	162 428	158 689	9 962	9 145	5 008	4 954	
87	Heime (ohne Erholungs- und Ferienheime)	55	1 340 568	1 339 429	15 051	12 550	16 746	- 1 695	
87.1	Pflegeheime	29	800 344	799 228	11 248	8 936	12 360	- 1 111	
87.2	Stationäre Einrichtungen zur psychosozialen Betreuung, Suchtbekämpfung u. Ä.	1	
87.3	Altenheime; Alten- und Behindertenwohnheime	23	
87.9	Sonstige Heime (ohne Erholungs- und Ferienheime)	2	
88	Sozialwesen (ohne Heime)	176	254 896	250 674	10 075	9 349	7 369	2 706	
88.1	Soziale Betreuung älterer Menschen und Behinderter	108	98 502	94 672	8 547	7 937	6 869	1 678	
88.9	Sonstiges Sozialwesen (ohne Heime)	68	156 394	156 002	1 528	1 412	500	1 028	
R	Kunst, Unterhaltung und Erholung	1 974	400 611	397 101	45 710	44 423	24 475	21 235	
90	Kreative, künstlerische und unterhaltende Tätigkeiten	1 023	29 543	29 494	3 341	3 261	1 851	1 490	
91	Bibliotheken, Archive, Museen, botanische und zoologische Gärten	13	7 524	7 510	368	321	1 148	- 780	
92	Spiel-, Wett- und Lotteriewesen	167	248 004	246 452	23 683	23 210	8 596	15 087	
93	Erbringung von Dienstleistungen des Sports, der Unterhaltung und der Erholung	771	115 539	113 646	18 319	17 631	12 880	5 438	
93.1	Erbringung von Dienstleistungen des Sports	484	81 155	80 087	13 648	13 190	9 768	3 880	
93.2	Erbringung von sonstigen Dienstleistungen der Unterhaltung und der Erholung	287	34 384	33 558	4 671	4 440	3 113	1 558	
S	Erbringung von sonstigen Dienstleistungen	5 543	605 882	599 841	90 577	86 347	46 099	44 478	
94	Interessenvertretungen sowie kirchliche und sonstige religiöse Vereinigungen (ohne Sozialwesen und Sport)	223	66 204	66 029	4 639	3 818	1 921	2 718	
94.1	Wirtschafts- und Arbeitgeberverbände, Berufsorganisationen	33	6 419	6 309	904	881	519	385	
94.2	Arbeitnehmervereinigungen	-	-	-	-	-	-	-	
94.9	Kirchliche Vereinigungen; politische Parteien sowie sonstige Interessenvertretungen und Vereinigungen a.n.g.	190	59 785	59 720	3 735	2 937	1 402	2 333	
95	Reparatur von Datenverarbeitungsgeräten und Gebrauchsgütern	233	35 706	35 008	6 429	6 240	3 872	2 557	
95.1	Reparatur von Datenverarbeitungs- und Telekommunikationsgeräten	32	4 443	4 412	715	705	365	350	
95.2	Reparatur von Gebrauchsgütern	201	31 263	30 596	5 714	5 534	3 507	2 207	
96	Erbringung von sonstigen überwiegend persönlichen Dienstleistungen	5 087	503 971	498 803	79 509	76 289	40 306	39 203	
	INSGESAMT		76 731	85 970 902	76 455 217	12 527 091	9 700 643	9 734 285	2 792 805

1) Ohne steuerfreie Bank- und Versicherungsumsätze, die nicht zum Vorsteuerabzug berechtigen.

8 Umsatzsteuerpflichtige, deren steuerbarer Umsatz und Umsatzsteuer 2006 bis 2017

Jahr	Steuerpflichtige	Steuerbarer Umsatz			Umsatzsteuer vor Abzug der Vorsteuer ¹⁾	
		insgesamt	darunter		insgesamt	darunter für steuerpflichtige Lieferungen und Leistungen
			Lieferungen und Leistungen	inner-gemeinschaftliche Erwerbe		
Anzahl	1 000 EUR					
2006	63 883	62 279 998	54 787 264	7 492 223	8 396 954	6 859 949
2007	64 521	69 503 662	60 966 702	8 528 746	11 010 496	8 954 130
2008	66 325	73 424 971	65 456 652	7 967 620	11 474 260	9 591 667
2009	68 109	64 528 997	58 443 779	6 084 499	10 063 824	8 645 553
2010	69 774	74 967 742	66 384 944	8 582 282	11 318 766	9 442 876
2011	72 434	83 467 610	72 866 255	10 600 721	12 920 004	10 368 182
2012	74 092	81 225 206	71 404 938	9 791 886	12 298 918	9 872 217
2013	74 962	74 954 208	67 075 588	7 802 491	11 202 007	9 184 660
2014	75 063	78 529 756	70 070 654	8 379 334	11 490 028	9 209 462
2015	75 588	81 822 016	72 645 792	9 083 787	11 823 131	9 200 813
2016	75 395	80 836 367	72 301 666	8 454 020	11 788 675	9 311 099
2017	76 731	85 970 902	76 455 217	9 440 647	12 527 091	9 700 643

Veränderungen zum Vorjahr in %

2006	X	X	X	X	X	X
2007	1,0	11,6	11,3	13,8	31,1	30,5
2008	2,8	5,6	7,4	- 6,6	4,2	7,1
2009	2,7	- 12,1	- 10,7	- 23,6	- 12,3	- 9,9
2010	2,4	16,2	13,6	41,1	12,5	9,2
2011	3,8	11,3	9,8	23,5	14,1	9,8
2012	2,3	- 2,7	- 2,0	- 7,6	- 4,8	- 4,8
2013	1,2	- 7,7	- 6,1	- 20,3	- 8,9	- 7,0
2014	0,1	4,8	4,5	7,4	2,6	0,3
2015	0,7	4,2	3,7	8,4	2,9	- 0,1
2016	- 0,3	- 1,2	- 0,5	- 6,9	- 0,3	1,2
2017	1,8	6,4	5,7	11,7	6,3	4,2

1) Bis 2006 Normalsteuersatz 16 %, ermäßigter Steuersatz 7 %; ab 2007 Normalsteuersatz 19 %, ermäßigter Steuersatz 7 %.

